


Инструкция для получения выписки из ЕГРН на принадлежащий вам объект недвижимости через мобильное приложение «Госуслуги»

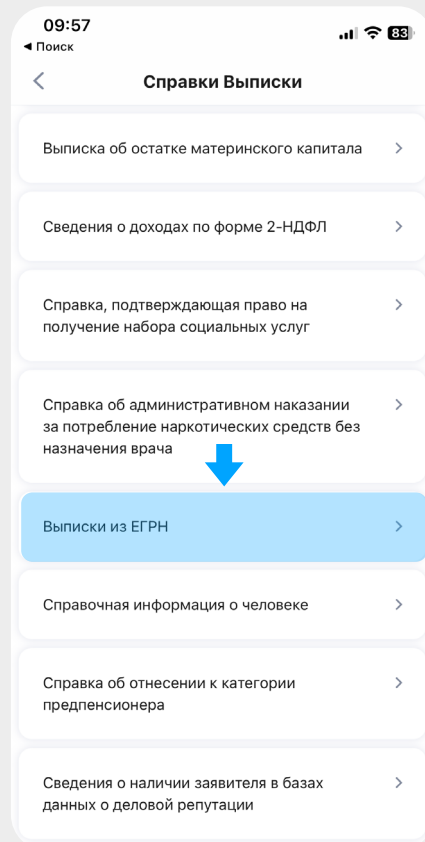
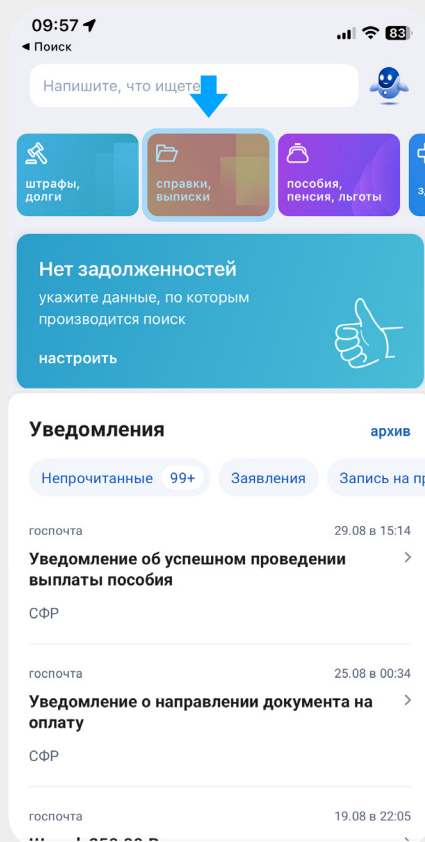
1

Скачайте и установите
мобильное приложение
«Госуслуги».
Нажмите кнопку
«Зарегистрироваться»
или «Войти»



2

В разделе «Справки, выписки» необходимо выбрать
раздел «Выписки из ЕГРН»



3

Нажать кнопку «Начать» и в появившемся окне выбрать раздел «Получить онлайн-выписку бесплатно, без планов и схем». Далее необходимо проверить паспортные данные, номер телефона, электронную почту.

09:57 Поиск

заккрыть

< Назад

Укажите цель обращения

Виды сведений из ЕГРН

Получить онлайн-выписку >
Бесплатно, без планов и схем

Посмотреть основные сведения о недвижимости >
Бесплатно, сразу на экране

Получить выписку из ЕГРН >
С планами и схемами

Получить кадастровый план территории >

Получить копию документа >

4

Выбрать объект недвижимости и нажать кнопку «Отправить запрос»

09:57 Поиск

заккрыть

< Назад

Выберите объект недвижимости

Онлайн-выписка доступна только по объектам, правообладателем которых вы являетесь

Объект недвижимости

—

Отправить запрос

Не найден

5

Пройти в личный кабинет и скачать готовую выписку. Выписка будет также направлена на электронную почту, привязанную к аккаунту Госуслуг.

09:58 Поиск

заккрыть

Запрос отправлен

⌚ Онлайн-выписка придёт в течение одной минуты

Выписка без планов и схем поступит в личный кабинет

Документ будет заверен электронными подписями Росреестра и Минцифры

Для получения выписки с планами и схемами подайте другое заявление и выберите нужную выписку из ЕГРН

В личный кабинет

09:58 Поиск

Получение онлайн-выписки

Зарегистрировано на портале
сегодня в 09:58

Приложенные файлы

XML req 2,1 K6

PDF req_preview 31,6 K6

Отправить на эл. почту